

Программный комплекс «Квазар»

Модуль «Участки»

Руководство пользователя

Оглавление

Описание модуля	3
Описание прав пользователей и ролей персонала	4
Начало работы с модулем.....	5
Загрузка актуальной информации.....	6
Работа с участками	7
Добавление участка	7
Редактирование участка.....	8
Удаление участка	10
Просмотр прикрепленного населения.....	11
Открытие ЭМК	11
Прикрепление к участку	13
Просмотр и редактирование прикрепленных адресов	14
Добавление адреса.....	14
Удаление адреса.....	16
Поиск	16
Экспорт.....	17
Экспорт данных по участкам	17
Экспорт данных по прикрепленным	17
Неприкрепленное население	19
Фильтр пациентов по адресу	19
Прикрепление к участку	20
Массовое прикрепление к участку	21
Заявления о прикреплении	22
Обработанные заявления о прикреплении	26

Описание модуля

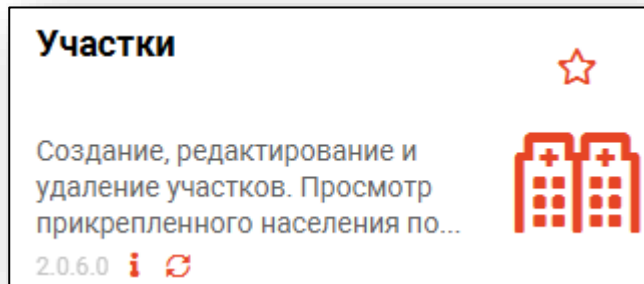
Модуль «Участки» позволяет просматривать список доступных участков с фильтрацией по типу участка и подразделению, за которым закреплен участок, добавлять новые участки, редактировать и удалять существующие, просматривать прикрепленное к выбранным участкам население, просматривать и редактировать прикрепленные к участкам адреса, а также экспортировать данные по участкам и прикрепленным пациентам в формате .CSV.

Описание прав пользователей и ролей персонала

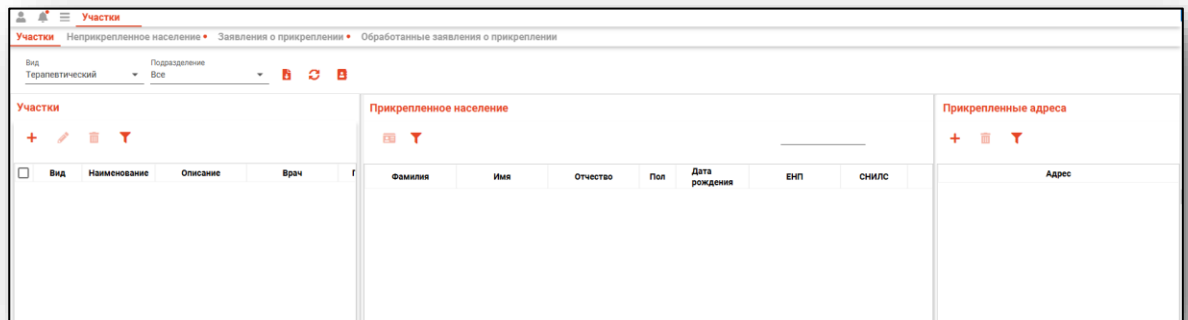
Для доступа к модулю «Участки» необходимо право пользователя «Ведение участков». Роли персонала для работы с модулем не используются.

Начало работы с модулем

Выберите модуль «Участки»

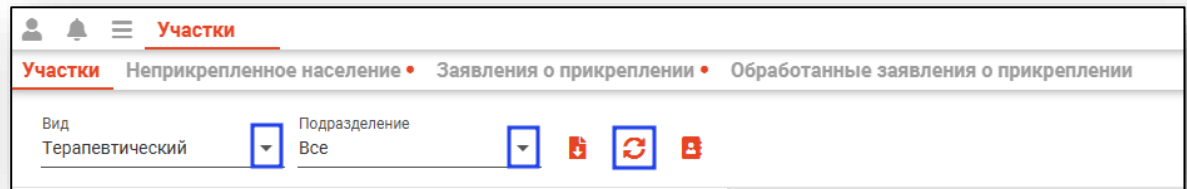


Откроется окно модуля











Загрузка актуальной информации

Для обновления информации об имеющихся участках и их отображения нужно выбрать необходимые для отображения данных участки по виду и подразделению, за которым они закреплены нажать на кнопку «Обновить данные».




После этого загрузится список участков, соответствующих выбранным параметрам.

Участки				
<div></div>				
<input type="checkbox"/>	Вид	Наименование	Описание	Врач
<input type="checkbox"/>		1		Семецкий Юрий Р...
<input type="checkbox"/>		Участок 1		Арсеньева Светла...
<input type="checkbox"/>		Участок 2	П. Заречный	Вереникина Алена...
<input type="checkbox"/>		Участок 2	002	Мышкин Валерий ...

Работа с участками

Добавление участка

Для добавления нового участка нажмите кнопку «Добавить участок».



Откроется окно «Добавление участка», в котором нужно указать параметры добавляемого участка, после чего нажать кнопку «Сохранить».

Добавление участка

×

Вид

Терапевтический

▼

Подразделение

Все

▼

Врач

▼

Поле обязательно для заполнения

Наименование








Поле обязательно для заполнения

Описание

СОХРАНИТЬ

Редактирование участка

Для редактирования информации об участке необходимо выбрать нужный участок, после чего нажать на кнопку «Изменить участок».

Участки				
<div>   </div>				
<input type="checkbox"/>	Вид	Наименование	Описание	Врач
<input type="checkbox"/>		1		Семецкий Юрий Р...
<input type="checkbox"/>		Участок 1		Арсеньева Светла...
<input type="checkbox"/>		Участок 2	П. Заречный	Вереникина Алена...

Откроется окно «Изменение участка», в котором будет доступна к редактированию информация. После совершения изменений нажмите кнопку «Сохранить» для их применения.

Добавление участка

×

Вид

Терапевтический

▼

Подразделение

Все

▼

Врач

198 - Арсеньева Светлана Влади

▼

Наименование

1







Описание

Участок 1

СОХРАНИТЬ

Удаление участка

Для удаления одного или нескольких участков их необходимо найти в левом списке и отметить галочкой в первом столбце, после чего нажать кнопку «Удалить участок».

Участки				
   				
<input type="checkbox"/>	Вид	Наименование	Описание	Врач
<input checked="" type="checkbox"/>		1		Семецкий Юрий Р...
<input type="checkbox"/>		Участок 1		Арсеньева Светла...

Будет открыто окно «Удаление участка», в котором необходимо указать причину удаления, после чего нажать кнопку «Удалить». **Обратите внимание, что участок невозможно удалить вместе с прикрепленным населением.** Для удаления участка необходимо перераспределить прикрепленное население по другим участкам.

Удаление участка

✕

Причина удаления

Поле обязательно для заполнения

УДАЛИТЬ

Просмотр прикрепленного населения

Для просмотра прикрепленных к участку пациентов необходимо выбрать нужный участок в левом списке, после чего в центральной таблице отобразится список прикрепленных пациентов.

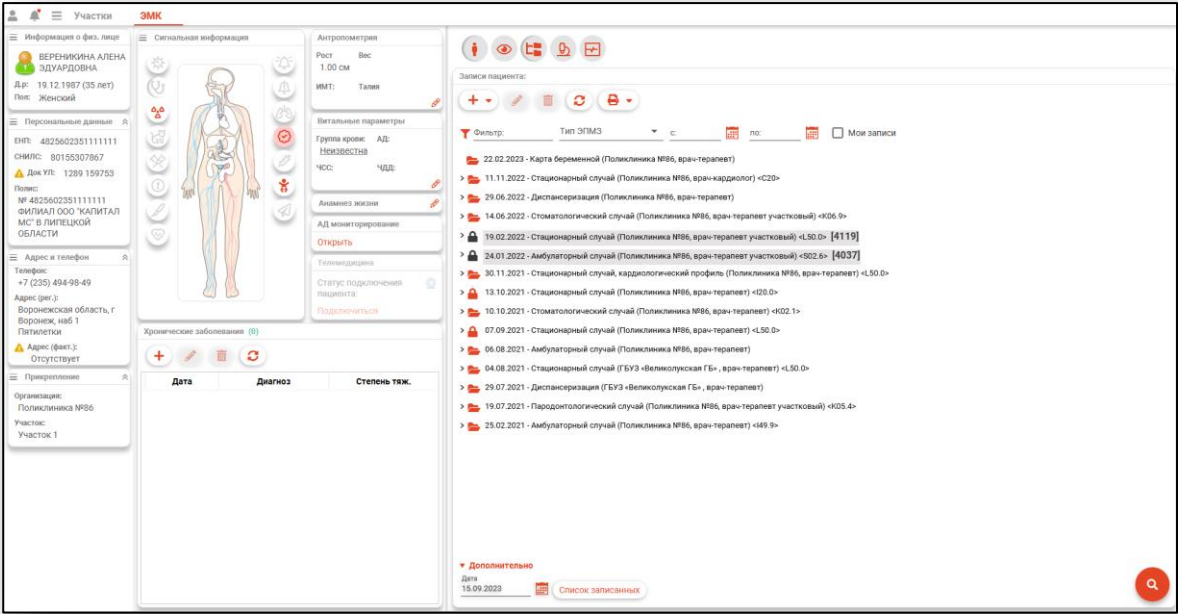
Участки					Прикрепленное население							
<div> + ✎ ✖ ⌵ </div>					<div> 🏠 👤 ⌵ </div> <div>Найдено 16 из 16</div>							
<input type="checkbox"/>	Вид	Наименование	Описание	Врач	<input type="checkbox"/>	Фамилия	Имя	Отчество	Пол	Дата рождения	ЕНП	СНИЛС
<input type="checkbox"/>	🏠	Участок 1		Арсеньева Светла...	<input type="checkbox"/>	Андреева	София	Игоревна	Ж	2000-07-01	0985761234556789	7777777777
<input type="checkbox"/>	🏠	Участок 2	П. Заречный	Вереникина Алена...	<input type="checkbox"/>	Вереникина	Алена	Эдуардовна	Ж	1987-12-19	4825602351111111	80155307867
					<input type="checkbox"/>	Гордеева	Александра	Егоровна	Ж	1987-03-21	7908343890569046	19442625385
					<input type="checkbox"/>	Горисвеча	Иннокентий	Матвеевич	М	1963-03-08	9854321212121212	43953367414
					<input type="checkbox"/>	Еремеев	Павел	Васильевич	М	1984-01-01	4801981075200703	43073404545
					<input type="checkbox"/>	Жимолость	Иван	Борисович	М	1963-11-16	4802007047028800	50550714452
					<input type="checkbox"/>	Комиссарова	Лариса	Геннадьевна	Ж	1991-04-30	1111222233335555	12312312485
					<input type="checkbox"/>	Кошкина	Анастасия	Тимуровна	Ж	1992-08-01	1281378194140326	12475839201
					<input type="checkbox"/>	Крючкова	Александра	Андреевна	Ж	1978-10-03	4800731045610168	29665073624
					<input type="checkbox"/>	Плотников	Евгений	Станиславович	М	1968-12-10		86083529732
					<input type="checkbox"/>	Решетняк	Павел	Олегович	М	1994-09-03	4800255848450205	36910595807
					<input type="checkbox"/>	Ролдугин	Андрей	Богданович	М	2000-05-18	1234567890123456	7777777777
					<input type="checkbox"/>	Ромашкин	Роман	Евгеньевич	М	1975-11-14	4801366825651159	75380040790
					<input type="checkbox"/>	Рубцов	Николай	Игорьевич	М	1977-01-10		36021171927
					<input type="checkbox"/>	Самаркин	Иван	Александрович	М	1986-05-13	4875628695416853	04816545873
					<input type="checkbox"/>	Шевелева	Алина	Алексеевна	Ж	1967-03-28	4815261548151515	81141610547

Открытие ЭМК

Чтобы открыть ЭМК выбранного пациента, выберите запись из списка одним кликом и нажмите на кнопку «Открыть ЭМК пациента».

Прикрепленное население							
<div> 🏠 👤 ⌵ </div> <div>Найдено 16 из 16</div>							
<input type="checkbox"/>	Фамилия	Имя	Отчество	Пол	Дата рождения	ЕНП	СНИЛС
<input type="checkbox"/>	Андреева	София	Игоревна	Ж	2000-07-01	0985761234556789	7777777777
<input type="checkbox"/>	Вереникина	Алена	Эдуардовна	Ж	1987-12-19	4825602351111111	80155307867
<input type="checkbox"/>	Гордеева	Александра	Егоровна	Ж	1987-03-21	7908343890569046	19442625385

В новой вкладке будет открыта ЭМК выбранного пациента.



Либо нажмите по нужной записи правой кнопкой мыши, после чего в контекстном меню выберите «Открыть ЭМК пациента»



Прикрепленное население

Найдено 16 из 16

<input type="checkbox"/>	Фамилия	Имя	Отчество	Пол	Дата рождения	ЕНП	СНИЛС
<input type="checkbox"/>	Андреева	София	Игоревна	Ж	2000-07-01	0985761234556789	7777777777
<input type="checkbox"/>	Вереникина	Алена	Эдуардовна	Ж	1987-12-19	4825602351111111	80155307867
<input type="checkbox"/>	Гордеева	Копировать	Егоровна	Ж	1987-03-21	7908343890569046	19442625385
<input type="checkbox"/>	Горисвеча	Открыть ЭМК пациента	Матвеевич	М	1963-03-08	9854321212121212	43953367414
<input type="checkbox"/>	Еремеев	Павел	Васильевич	М	1984-01-01	4801981075200703	43073404545

Прикрепление к участку

Для прикрепления населения к другому участку поставьте отметки напротив пациентов, которых необходимо прикрепить к другому участку, и нажмите на кнопку «Прикрепить к участку».

Прикрепленное население							
<div> </div> <div>Найдено 16 из 16</div>							
<input type="checkbox"/>	Фамилия	Имя	Отчество	Пол	Дата рождения	ЕНП	СНИЛС
<input type="checkbox"/>	Андреева	София	Игоревна	Ж	2000-07-01	0985761234556789	77777777777
<input checked="" type="checkbox"/>	Вереникина	Алена	Эдуардовна	Ж	1987-12-19	4825602351111111	80155307867
<input checked="" type="checkbox"/>	Гордеева	Александра	Егоровна	Ж	1987-03-21	7908343890569046	19442625385
<input checked="" type="checkbox"/>	Горисвеча	Иннокентий	Матвеевич	М	1963-03-08	9854321212121212	43953367414
<input type="checkbox"/>	Еремеев	Павел	Васильевич	М	1984-01-01	4801981075200703	43073404545

Из выпадающего списка выберите участок, к которому необходимо прикрепить население, и нажмите «Сохранить».

Прикрепление к участку

Участок

Поле обязательно для заполнения

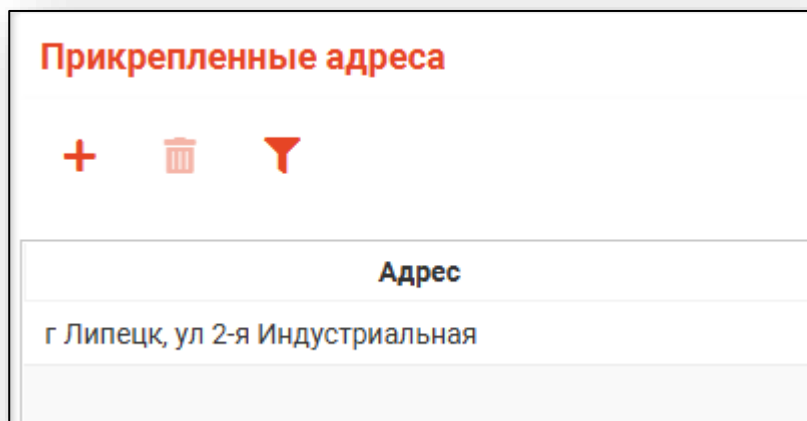
СОХРАНИТЬ

Таким образом, выбранное население будет прикреплено к другому участку.

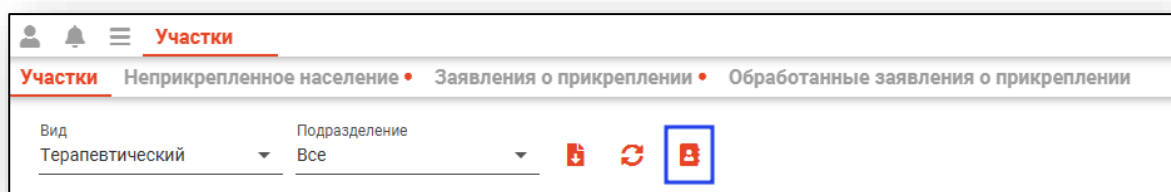
Добавлять и редактировать прикрепления также возможно из модуля «Физические лица».

Просмотр и редактирование прикрепленных адресов

Просмотр и редактирование прикрепленных адресов происходит в таблице справа. Прикрепленные адреса отображаются после выбора участка.

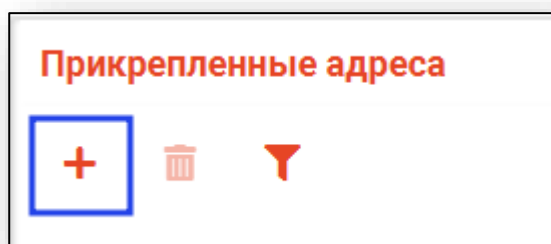


Её можно скрыть, нажав на переключатель в верхней части окна.



Добавление адреса

Для добавления адреса нажмите на кнопку «Добавить адрес».



Откроется окно добавления адреса. Внесите нужную информацию и нажмите кнопку «Сохранить». Выбрать район, населенный пункт, улицу возможно из выпадающего списка. «Улица» является необязательным полем для обеспечения возможности прикрепления к участку населённых пунктов без улиц. Возможно добавить диапазон адресов (например, если ввести значения 1-100, к прикрепленным адресам будут добавлены все дома с 1 по 100, включая дроби и литеры). При необходимости внести четные\нечетные либо несколько домов, относящихся к одной улице, внесите номера домов через запятую.

Прикрепление адреса

✕

Регион

Липецкая область

▼

Район

▼

Город / н.п.

г Липецк

▼

Улица

ул 3-е Сентября

▼

Номер здания/сооружения (через запятую)

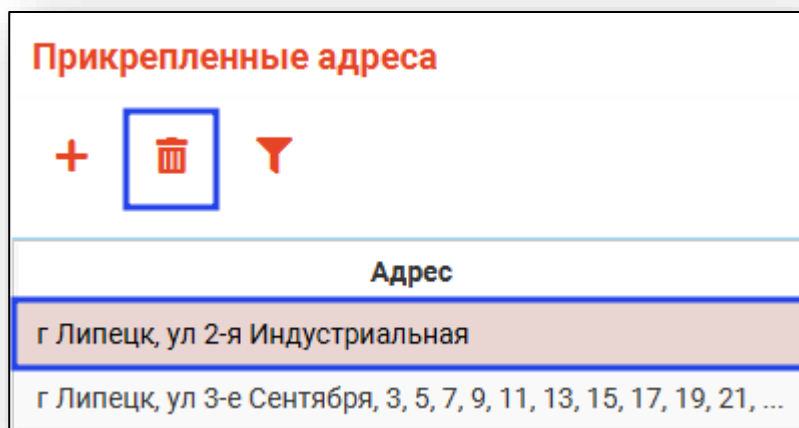
3, 5, 7, 9, 11, 13, 15, 17, 19, 21, 23а, 25/1

СОХРАНИТЬ

Так же есть возможность прикрепить один адрес к двум участкам, но участки для этого должны быть разных типов (например, терапевтический и педиатрический).














Удаление адреса

Для удаления адреса выберите желаемый адрес и нажмите кнопку «Удалить».



Поиск

Для удобства поиска необходимой информации существует функция поиска. Поле поиска вызывается по нажатию соответствующей кнопки над списком участков, либо над списком прикрепленных к участку пациентов, и позволяет отфильтровать значения в соответствующем списке.

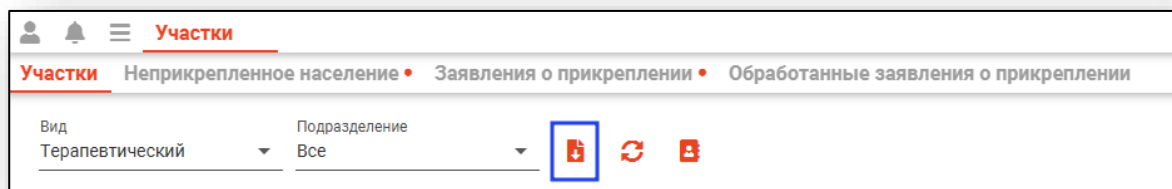
Участки					Прикрепленное население								Прикрепленные адреса	
<div>+   </div>					<div> </div> <div>Найдено 16 из 16</div>								<div>+  </div>	
<input type="checkbox"/>	Вид	Наименование	Описание	Врач	Фамилия	Имя	Отчество	Пол	Дата рождения	ИНП	СНИЛС	Адрес		
<input type="checkbox"/>		1		Семетский Юрий Р...	Андреева	София	Игоревна	Ж	2000-07-01	0985761234556789	77777777777	г Сан		
<input type="checkbox"/>		Участок 1		Арсеньева Светла...	Вереникина	Алена	Здурдолова	Ж	1987-12-19	4825602351111111	80155307867	Воро		
<input type="checkbox"/>		Участок 2	П. Заречный	Вереникина Алена...	Водовозов	Алексей	Иванович	М	1981-01-14	4805605448948243	052550505244	г. Тел		
<input type="checkbox"/>		Участок 2	002	Мылакин Валерий ...	Гордеева	Александра	Егоровна	Ж	1987-03-21	7908343890569046	19442625385	Липе		
<input type="checkbox"/>		Участок 3	3	Вереникина Алена...	Горисвеча	Инокентий	Матвеевич	М	1963-03-08	9854321212121212	43953367414	Воро		
<input type="checkbox"/>					Еремеев	Павел	Васильевич	М	1984-01-01	4801981075200703	43073404545	г Бай		

После ввода информации в поле поиска будет осуществлена фильтрация данных, будут отображены все строки списка, в которых содержится введенная информация. Поиск осуществляется по всем столбцам.

Экспорт

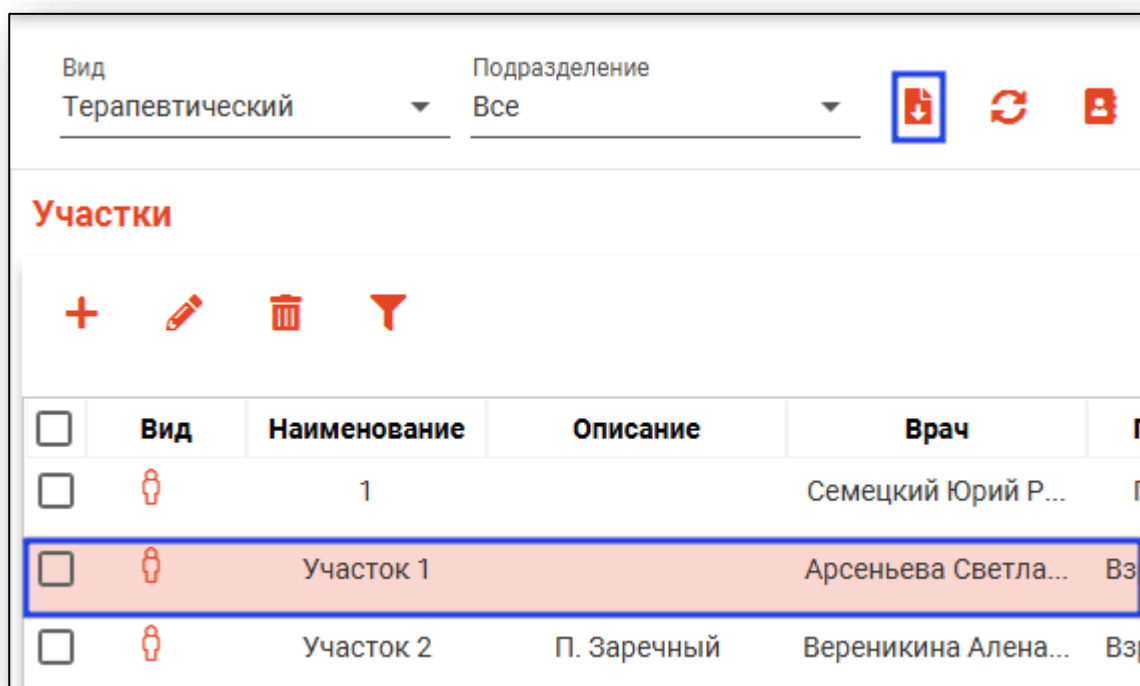
Экспорт данных по участкам

Для экспорта данных по участкам нужно выбрать вид участков и подразделение, к которому прикреплены участки, затем нажать кнопку «Экспортировать», после чего нажать «Участки».

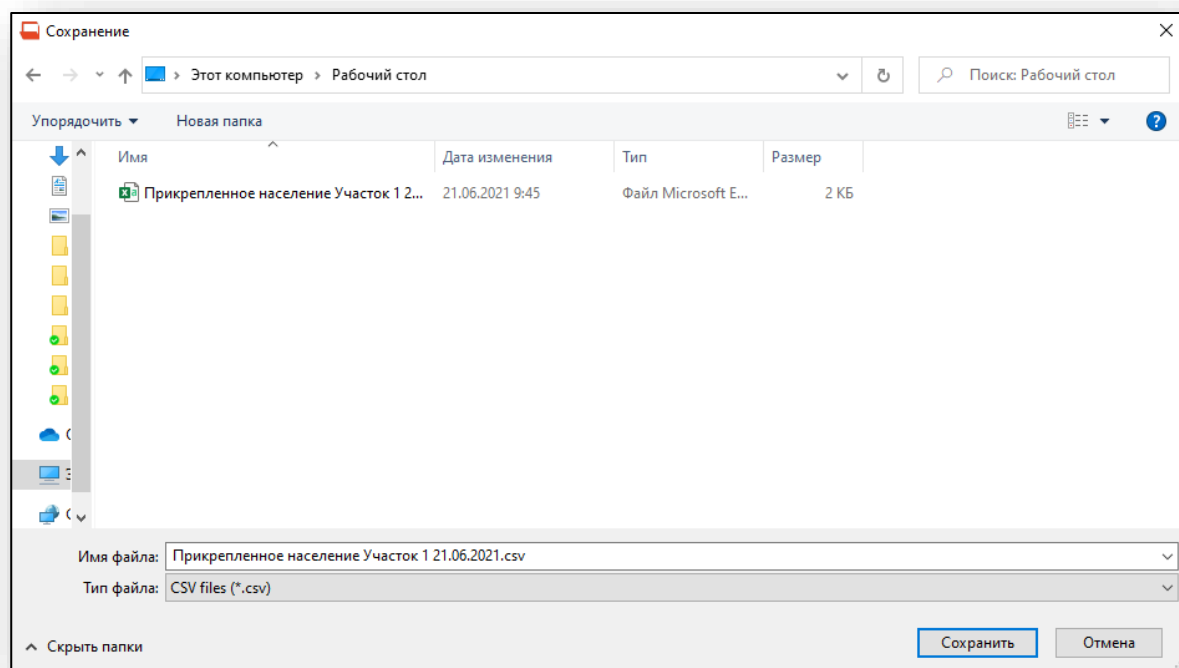


Экспорт данных по прикрепленным

Для экспорта данных по прикрепленным к участку пациентам необходимо выбрать желаемый участок в списке ниже и нажать на кнопку «Экспортировать» - «Прикрепленных».



Откроется окно сохранения, в котором будет предложено присвоить имя файлу и место, куда его сохранить. Укажите нужные данные и нажмите на кнопку «Сохранить».



Неприкрепленное население

Вкладка «Неприкрепленное население» содержит сведения о физических лицах, которые прикреплены к медицинской организации, но не распределены по участкам.

Для обновления списка неприкрепленного населения нажмите на кнопку «Обновить данные».

Прикрепление		ФИО	Пол	Дата рождения	Пациент	Место рождения	СНИЛС	ЕНП	Адрес
Дата начала	Дата окончания								
01.03.2023		Сирень Серафима Виктор...	Ж	25.05.1990			93855851366	4805564808040501	Красноярский край, р-н Аб...

Фильтр пациентов по адресу

Для фильтрации пациентов по адресу, нажмите на кнопку «Фильтр пациентов по адресу»

Откроется окно «Фильтр пациентов по адресу»

Фильтр пациентов по адресу ✕

Тип адреса ▾
Поле обязательно для заполнения

☒ Неструктурированный адрес

Неструктурированный адрес
Поле обязательно для заполнения

☐ Адрес по ФИАС

Регион ▾
Поле обязательно для заполнения

Район ▾

Город / н.п. ▾
Поле обязательно для заполнения

Улица ▾

Дом ▾

НАЙТИ

Для фильтрации введите Тип адреса, Неструктурированный адрес либо Адрес по ФИАС и нажмите кнопку «Найти», в зависимости от введенных данных информация в таблице изменится.

Фильтр пациентов по адресу ✕

Тип адреса
Адрес по месту жительства (постоянный регистр) ▼

☐ Неструктурированный адрес
Неструктурированный адрес

☒ Адрес по ФИАС

Регион
Красноярский край ▼

Район
р-н Абанский ▼

Город / н.п.
п Абан ▼

Улица ▼

Дом ▼

НАЙТИ

Прикрепление к участку

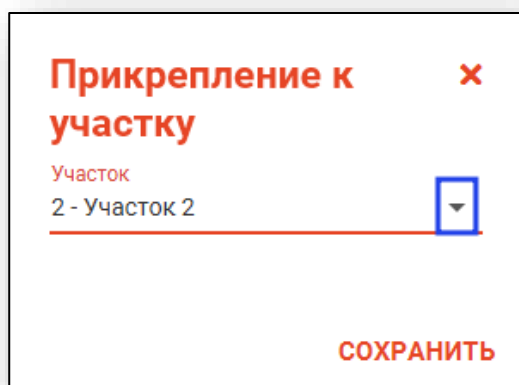
Для прикрепления к участку поставьте отметку напротив нужной записи и нажмите на кнопку «Прикрепить к участку».

Участки **Неприкрепленное население** Заявления о прикреплении Обработанные заявления о прикреплении

Прикрепление

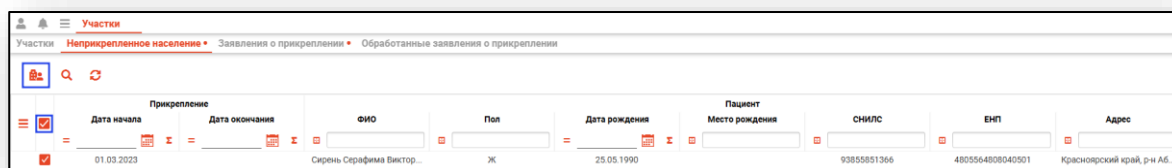
Дата начала	Дата окончания	ФИО	Пол	Дата рождения	Пациент	Место рождения	СНИЛС	ЕИП	Адрес
01.03.2023		Скряев Серафима Виктор...	Ж	25.05.1990			93855851366	4805564808040501	Красноярский край, р-н Аб...

Будет открыто новое окно «Прикрепление к участку». Из выпадающего списка укажите участок, к которому необходимо прикрепить пациента и нажмите на кнопку «Сохранить».



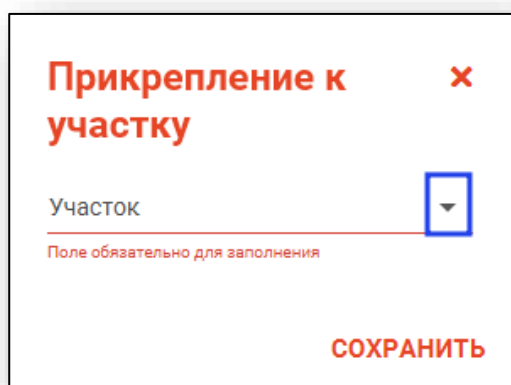
Массовое прикрепление к участку

Для массового прикрепления к участку в табличной части журнала поставьте отметку «Выбрать все» и нажмите на кнопку «Прикрепить к участку».



Будет открыто новое окно «Прикрепление к участку». Из выпадающего списка необходимо выбрать участок, к которому будут прикреплены все выбранные пациенты.

После выбора участка нажмите на кнопку «Сохранить».



Заявления о прикреплении

Вкладка «Заявления о прикреплении» позволяет обрабатывать заявки, поступающие из ЛК ЕПГУ.

Доступно не для всех регионов. В случае возникновения ошибок, обратитесь в службу технической поддержки ООО «МедСофт».

Идентификатор заяв...	Дата подачи	ФИО пациента	Выбранная МО	Причина выбора МО	Получатель услуги	Тип прикрепления п...	Дата прикрепления ...	Возрастная категория	Телефон заявителя
1	23.12.2022	Самарин Иван Але...	Поликлиника №86	Выбор МО в связи с...	Для себя	Терапевтический			

Выберите запись из списка одним кликом и нажмите на кнопку «Просмотреть заявление» либо откройте нужную запись двойным кликом.

Идентификатор заяв...	Дата подачи	ФИО пациента	Выбранная МО	Причина выбора МО	Получатель услуги	Тип прикрепления п...	Дата прикрепления ...	Возрастная категория	Телефон заявителя
1	23.12.2022	Самарин Иван Але...	Поликлиника №86	Выбор МО в связи с...	Для себя	Терапевтический			

Будет открыто новое окно «Заявление о выборе медицинской организации».

Заявление о выборе медицинской организации № 1 (Отклонено) ✕

▼ Основные данные

Дата подачи 23.12.2022	Причина выбора МО Выбор МО в связи со сменой ме	Получатель услуги Для себя	Тип прикрепления по специальности врача Терапевтический
Дата прикрепления к текущей М	Возрастная категория	Телефон заявителя	

▼ Выбранная МО (Поликлиника №86)

Адрес 484848, Липецкая область, г. Липецк, ул. 9 мая, вл. 27	Регион 48	Руководитель
---	--------------	--------------

▼ Структурное подразделение МО (Поликлиника №86)

Адрес г. Липецк ул. Деревянных солдатиков д. 8

▼ Пациент (Самаркин Иван Александрович)

Пол М	Дата рождения 12.05.1986	Место рождения Торез, Донецкая область.	Гражданство РОССИЯ
СНИЛС 04816545873	Регион 48	СМО 48004 - ФИЛИАЛ ОБЩЕСТВА С О	ЕНП 4875628695416385
Тип документа	Серия и номер документа	Дата начала действия документа	Дата окончания действия документа
Адрес места жительства/пребывания	Адрес регистрации		

▶ Список документов

▶ Представитель (Нет)

▶ Текущая МО (Нет)

Для принятия заявления о прикреплении пациента к медицинской организации нажмите на кнопку «Принять».

▶ Список документов

▶ Представитель (Нет)

▶ Текущая МО (Нет)

ОТПРАВИТЬ УВЕДОМЛЕНИЕ **ПРИНЯТЬ** ОТКЛОНИТЬ ЗАКРЫТЬ

В окне «Подтверждение заявления» при необходимости внесите комментарий и нажмите на кнопку «Сохранить».

The dialog box has a title bar with 'Подтверждение заявления' in red and a close button 'x' in the top right corner. Below the title is a text input field labeled 'Комментарий'. At the bottom, there are two red buttons: 'СОХРАНИТЬ' (Save) and 'ЗАКРЫТЬ' (Close).

Для отклонения заявления на прикрепление к медицинской организации нажмите на кнопку «Отклонить».

The dialog box contains a list of items with expandable arrows: 'Список документов', 'Представитель (Нет)', and 'Текущая МО (Нет)'. At the bottom right, there are four buttons: 'ОТПРАВИТЬ УВЕДОМЛЕНИЕ' (Send notification), 'ПРИНЯТЬ' (Accept), 'ОТКЛОНИТЬ' (Refuse), and 'ЗАКРЫТЬ' (Close). The 'ОТКЛОНИТЬ' button is highlighted with a blue border.

В окне «Отклонение заявления» из выпадающего списка укажите причину отклонения заявления и при необходимости внесите комментарий, нажмите на кнопку «Сохранить».

The dialog box has a title bar with 'Отклонение заявления' in red and a close button 'x' in the top right corner. Below the title is a dropdown menu labeled 'Причина отклонения заявления' with a blue border around the selection arrow. Below this is a text input field labeled 'Комментарий'. At the bottom, there are two red buttons: 'СОХРАНИТЬ' (Save) and 'ЗАКРЫТЬ' (Close).

После того, как заявление было рассмотрено, станет активна кнопка «Отправить уведомление».

Нажмите на кнопку «Отправить уведомление» для отправки оповещения пациенту.

▶ Список документов
▶ Представитель (Нет)
▶ Текущая МО (Нет)

ОТПРАВИТЬ УВЕДОМЛЕНИЕ ПРИНЯТЬ ОТКЛОНИТЬ ЗАКРЫТЬ

Обработанные заявления о прикреплении

Вкладка «Обработанные заявления о прикреплении» позволяет просматривать обработанные заявки, поступающие из ЛК ЕПГУ.

Доступно не для всех регионов. В случае возникновения ошибок, обратитесь в службу технической поддержки ООО «МедСофт».

Идентификатор заявления	Дата подачи	ФИО пациента	Выбранная МО	Причина выбора МО	Тип прикрепления по спе...	Дата прикрепления к тек...	Возрастная категория
1	23.12.2022	Самаркин Иван Алексан...	Полуклиника №96	Выбор МО в связи со см...	Терапевтический		

Выберите запись из списка одним кликом и нажмите на кнопку «Просмотреть заявление» либо откройте нужную запись двойным кликом.

Идентификатор заявления	Дата подачи	ФИО пациента	Выбранная МО	Причина выбора МО	Тип прикрепления по спе...	Дата прикрепления к тек...	Возрастная категория
1	23.12.2022	Самаркин Иван Алексан...	Полуклиника №96	Выбор МО в связи со см...	Терапевтический		

Будет открыто новое окно «Заявление о выборе медицинской организации».

Если из вкладки «Заявление о прикреплении» не было отправлено уведомление либо произошла ошибка отправки уведомления пациенту, кнопка «Отправить уведомление» будет активна.

Если уведомление было успешно отправлено, заявление о выборе медицинской организации будет доступно только для просмотра.

Заявление о выборе медицинской организации № 1 (Отклонено) ✕

▼ Основные данные

Дата подачи 23.12.2022	Причина выбора МО Выбор МО в связи со сменой ме	Получатель услуги Для себя	Тип прикрепления по специальности врача Терапевтический
Дата прикрепления к текущей М	Возрастная категория	Телефон заявителя	

▼ Выбранная МО (Поликлиника №86)

Адрес 484848, Липецкая область, г. Липецк, ул.9 мая, вл.27	Регион 48	Руководитель
---	--------------	--------------

▼ Структурное подразделение МО (Поликлиника №86)

Адрес г. Липецк ул. Деревянных солдатиков д. 8

▼ Пациент (Самаркин Иван Александрович)

Пол М	Дата рождения 12.05.1986	Место рождения Торез, Донецкая область.	Гражданство РОССИЯ
СНИЛС 04816545873	Регион 48	СМО 48004 - ФИЛИАЛ ОБЩЕСТВА С О	ЕНП 4875628695416385
Тип документа	Серия и номер документа	Дата начала действия документ	Дата окончания действия докум
Адрес места жительства/пребывания	Адрес регистрации		

► Список документов

► Представитель (Нет)

► Текущая МО (Нет)

ПРОСМОТРЕНО ОТПРАВИТЬ УВЕДОМЛЕНИЕ ПРИНЯТЬ ОТКЛОНИТЬ ЗАКРЫТЬ