

**Программный комплекс «Квазар»**

**Модуль**  
**«Редактор тестовых**  
**вопросов»**

**Руководство пользователя**

---

# Оглавление

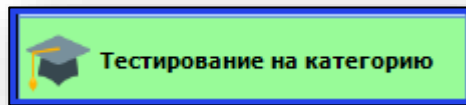
Описание модуля .....	3
Начало работы с модулем.....	4
Редактор тестовых вопросов .....	5
Название темы тестирования на категорию .....	5
Добавление.....	5
Редактирование .....	7
Удаление.....	8
Раздел .....	8
Вопрос .....	8
Добавление.....	9
Редактирование .....	12
Удаление.....	13

## Описание модуля

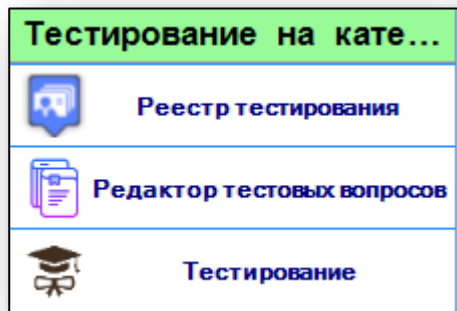
В данном модуле возможно создавать, редактировать и удалять темы тестирования на категорию и вопросы для тестирования на категорию.

## Начало работы с модулем

Выберите группу модулей «Тестирование на категорию».



Откроется группа модулей.



Выберите модуль «Редактор тестовых вопросов».



Откроется окно модуля.

[illegible]

## Редактор тестовых вопросов

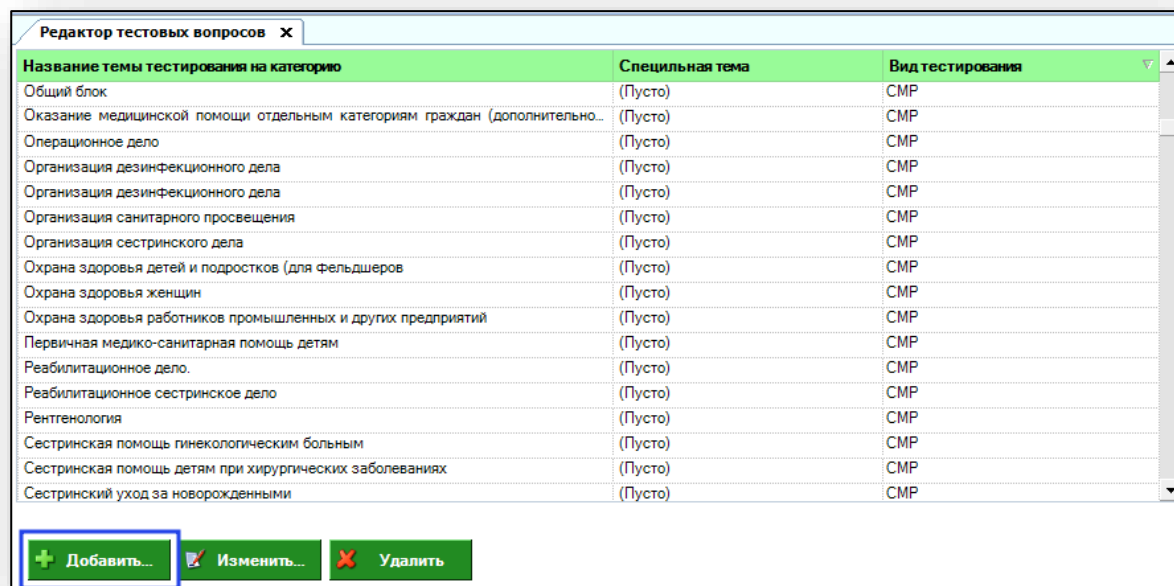
Модуль «Редактор тестовых вопросов» состоит из блоков «Название темы тестирования на категорию», «Раздел», «Вопрос».

### Название темы тестирования на категорию

В данном блоке возможно создать, изменить или удалить тему тестирования на категорию.

#### Добавление

Для того, чтобы создать новую тему для тестирования на категорию, нажмите кнопку «Добавить».



The screenshot shows a window titled 'Редактор тестовых вопросов' (Editor of test questions). It contains a table with three columns: 'Название темы тестирования на категорию' (Topic name for testing on category), 'Специальная тема' (Special topic), and 'Вид тестирования' (Type of testing). The table lists various medical and nursing topics, all with '(Пусто)' (Empty) in the 'Special topic' column and 'СМР' (SMR) in the 'Type of testing' column. Below the table, there are three buttons: '+ Добавить...' (Add...), '✎ Изменить...' (Edit...), and '✖ Удалить' (Delete). The '+ Добавить...' button is highlighted with a red rectangular box.

Название темы тестирования на категорию	Специальная тема	Вид тестирования
Общий блок	(Пусто)	СМР
Оказание медицинской помощи отдельным категориям граждан (дополнительно...	(Пусто)	СМР
Операционное дело	(Пусто)	СМР
Организация дезинфекционного дела	(Пусто)	СМР
Организация дезинфекционного дела	(Пусто)	СМР
Организация санитарного просвещения	(Пусто)	СМР
Организация сестринского дела	(Пусто)	СМР
Охрана здоровья детей и подростков (для фельдшеров	(Пусто)	СМР
Охрана здоровья женщин	(Пусто)	СМР
Охрана здоровья работников промышленных и других предприятий	(Пусто)	СМР
Первичная медико-санитарная помощь детям	(Пусто)	СМР
Реабилитационное дело.	(Пусто)	СМР
Реабилитационное сестринское дело	(Пусто)	СМР
Рентгенология	(Пусто)	СМР
Сестринская помощь психологическим больным	(Пусто)	СМР
Сестринская помощь детям при хирургических заболеваниях	(Пусто)	СМР
Сестринский уход за новорожденными	(Пусто)	СМР

+ Добавить... 
 ✎ Изменить... 
 ✖ Удалить

Появится новое окно, в котором нужно внести название темы, выбрать при необходимости специальную тему и вид тестирования. Часть полей можно внести из выпадающего списка.

После внесения необходимой информации нажмите кнопку «Сохранить».

Добавить тему

Название темы:

Специальная тема:

Вид тестирования:

Если все данные внесены корректно, новая тема будет добавлена в список тем тестирования на категорию.

Редактор тестовых вопросов

Название темы тестирования на категорию	Специальная тема	Вид тестирования
/	(Пусто)	СМР
1		Врачей
1.Акушерство и гинекология	(Пусто)	Врачей
1.Аллергология и иммунология	(Пусто)	Врачей
1.Анестезиология и реаниматология	(Пусто)	Врачей
1.Бактериология	(Пусто)	Врачей
1.Гастроэнтерология	(Пусто)	Врачей
1.Гематология	(Пусто)	Врачей
1.Генетика	(Пусто)	Врачей
1.Дерматовенерология	(Пусто)	Врачей
1.Детская кардиология	(Пусто)	Врачей
1.Детская стоматология	(Пусто)	Врачей
1.Детская урология	(Пусто)	Врачей
1.Детская хирургия	(Пусто)	Врачей
1.Детская эндокринология	(Пусто)	Врачей
1.Диетология	(Пусто)	Врачей
1.Инфекционные болезни	(Пусто)	Врачей

## Редактирование

Чтобы изменить существующую тему для тестирования, выберите нужную из списка одним кликом, после чего нажмите кнопку «Изменить».

Редактор тестовых вопросов X		
Название темы тестирования на категорию	Специальная тема	Вид тестирования
/	(Пусто)	СМР
1		Врачей
1.Акушерство и гинекология	(Пусто)	Врачей
1.Аллергология и иммунология	(Пусто)	Врачей
1.Анестезиология и реаниматология	(Пусто)	Врачей
1.Бактериология	(Пусто)	Врачей
1.Гастроэнтерология	(Пусто)	Врачей
1.Гематология	(Пусто)	Врачей
1.Генетика	(Пусто)	Врачей
1.Дерматовенерология	(Пусто)	Врачей
1.Детская кардиология	(Пусто)	Врачей
1.Детская стоматология	(Пусто)	Врачей
1.Детская урология	(Пусто)	Врачей
1.Детская хирургия	(Пусто)	Врачей
1.Детская эндокринология	(Пусто)	Врачей
1.Диетология	(Пусто)	Врачей
1.Инфекционные болезни	(Пусто)	Врачей

+ Добавить... 
 ✎ Изменить... 
 ✖ Удалить

Внесите нужные изменения, после чего нажмите кнопку «Сохранить».

Редактировать тему
 ✕

**Название темы:**

**Специальная тема:**

**Вид тестирования:**

💾 Сохранить
Отмена

## Удаление

Удалить ошибочно созданную тему для тестирования на категорию возможно выбрав ее одним кликом из списка и нажав кнопку «Удалить».

Редактор тестовых вопросов X

Название темы тестирования на категорию	Специальная тема	Вид тестирования
/	(Пусто)	СМР
1	код 237	Врачей
1.Акушерство и гинекология	(Пусто)	Врачей
1.Аллергология и иммунология	(Пусто)	Врачей
1.Анестезиология и реаниматология	(Пусто)	Врачей
1.Бактериология	(Пусто)	Врачей
1.Гастроэнтерология	(Пусто)	Врачей
1.Гематология	(Пусто)	Врачей
1.Генетика	(Пусто)	Врачей
1.Дерматовенерология	(Пусто)	Врачей
1.Детская кардиология	(Пусто)	Врачей
1.Детская стоматология	(Пусто)	Врачей
1.Детская урология	(Пусто)	Врачей
1.Детская хирургия	(Пусто)	Врачей
1.Детская эндокринология	(Пусто)	Врачей
1.Диетология	(Пусто)	Врачей
1.Инфекционные болезни	(Пусто)	Врачей

+ Добавить...
✎ Изменить...
✖ Удалить

Тема будет удалена из списка тем тестирования на категорию.

## Раздел

В данном блоке возможно связать специальности с темами для тестирования. Для этого одним кликом выберите тему в блоке «Название темы тестирования на категорию» из списка, и в блоке «Раздел» отметьте специальности, подлежащие тестированию.

Отметьте одну или несколько нужных специальностей в столбце «Тестирование» и нажмите кнопку «Связать».

Редактор тестовых вопросов X

Название темы тестирования на категорию	Специальная тема	Вид тестирования	Раздел	Наименование специальности	Вид	Тестирование
/	(Пусто)	СМР				
1	код 237	Врачей				
1.Акушерство и гинекология	(Пусто)	Врачей	Медицинская биология, Клиническая лабора.	Бактериология	Врачебные специальности	<input type="checkbox"/>
1.Аллергология и иммунология	(Пусто)	Врачей	Медицинская биология, Клиническая лабора.	Вирусология	Врачебные специальности	<input type="checkbox"/>
1.Анестезиология и реаниматология	(Пусто)	Врачей	Медицинская биология, Клиническая лабора.	Лабораторная генетика	Врачебные специальности	<input type="checkbox"/>
1.Бактериология	(Пусто)	Врачей	Медицинская биология, Клиническая лабора.	Лабораторная микробиология	Врачебные специальности	<input type="checkbox"/>
1.Гастроэнтерология	(Пусто)	Врачей	Медицинская биология, Генетика	Лабораторная генетика	Врачебные специальности	<input type="checkbox"/>
1.Гематология	(Пусто)	Врачей	Медицинская биология	Генетика	Врачебные специальности	<input type="checkbox"/>
1.Генетика	(Пусто)	Врачей	Медицинская биология	Клиническая лабораторная ди.	Врачебные специальности	<input type="checkbox"/>
1.Дерматовенерология	(Пусто)	Врачей	Медицинская биология	Судебно-медицинская эксперти.	Врачебные специальности	<input type="checkbox"/>
1.Детская кардиология	(Пусто)	Врачей	Медицинская биология, Рентгенология	Судебно-медицинская эксперти.	Врачебные специальности	<input type="checkbox"/>
1.Детская стоматология	(Пусто)	Врачей	Медицинская биология, Рентгенология	Ультразвуковая диагностика	Врачебные специальности	<input type="checkbox"/>
1.Детская урология	(Пусто)	Врачей	Медицинская биология, Клиническая лабора.	Функциональная диагностика	Врачебные специальности	<input type="checkbox"/>
1.Детская хирургия	(Пусто)	Врачей	Медицинская биология, Клиническая лабора.	Бактериология	Врачебные специальности	<input type="checkbox"/>
1.Детская эндокринология	(Пусто)	Врачей	Медицинская биология, Клиническая лабора.	Вирусология	Врачебные специальности	<input type="checkbox"/>
1.Диетология	(Пусто)	Врачей	Медицинская биология	Лабораторная генетика	Врачебные специальности	<input type="checkbox"/>
1.Инфекционные болезни	(Пусто)	Врачей	Медицинская биология, Клиническая лабора.	Лабораторная микробиология	Врачебные специальности	<input type="checkbox"/>
			Медицинская биология	Клиническая лабораторная ди.	Врачебные специальности	<input type="checkbox"/>
			Медицинская биология	Рентгенология	Врачебные специальности	<input type="checkbox"/>
			Медицинская биология, Клиническая лабора.	Паразитология	Врачебные специальности	<input type="checkbox"/>
			Медицинская биология, Клиническая лабора.	Бактериология	Врачебные специальности	<input type="checkbox"/>

+ Добавить...
✎ Изменить...
✖ Удалить
Связать...

## Вопрос

В данном блоке возможно добавлять, редактировать и удалять вопросы на категорию.



## Добавление

Для того, чтобы добавить новый вопрос в список вопросов тестирования на категорию, выберите одним кликом нужную тему из списка в блоке «Название темы тестирования на категорию», после этого нажмите кнопку «Добавить» в блоке «Вопрос». Далее вопросы будут добавлены для этой темы.

Редактор тестовых вопросов

Название темы тестирования на категорию	Специальная тема	Вид тестирования
/	(Пусто)	СМР
1		Врачей
1.Акушерство и гинекология	(Пусто)	Врачей
1.Аллергология и иммунология	(Пусто)	Врачей
1.Анестезиология и реаниматология	(Пусто)	Врачей
1.Бактериология	(Пусто)	Врачей
1.Гастроэнтерология	(Пусто)	Врачей
1.Гематология	(Пусто)	Врачей
1.Генетика	(Пусто)	Врачей
1.Дерматовенерология	(Пусто)	Врачей
1.Детская кардиология	(Пусто)	Врачей
1.Детская стоматология	(Пусто)	Врачей
1.Детская урология	(Пусто)	Врачей
1.Детская хирургия	(Пусто)	Врачей
1.Детская эндокринология	(Пусто)	Врачей
1.Диетология	(Пусто)	Врачей
1.Инфекционные болезни	(Пусто)	Врачей

+

 Добавить...

✎

 Изменить...

✖

 Удалить

Вопрос

+

 Добавить...

✎

 Изменить...

✖

 Удалить

Откроется окно создания нового вопроса.

Новый вопрос (тема: 1)

Вопрос:

☐ - можно указать несколько ответов.

Ответы:

Варианты ответов	Правильно	Удалить
------------------	-----------	---------

Сохранить Отмена

Далее введите вопрос в текстовом поле. Поставьте отметку, если можно указать несколько ответов.

Новый вопрос (тема: 1)

Вопрос: Есть ли жизнь на Марсе?

☒ - можно указать несколько ответов.

Далее введите варианты ответов и укажите правильный.

Ответы:

Варианты ответов	Правильно	Удалить
Да	<input type="checkbox"/>	Удалить
Нет	<input type="checkbox"/>	Удалить
Ученые в замешательстве	<input checked="" type="checkbox"/>	Удалить

Если был ошибочно введен вариант ответа, выделите его одним кликом и нажмите кнопку «Удалить».

Ответы:	Варианты ответов	Правильно	
	Да	<input type="checkbox"/>	Удалить
	Нет	<input type="checkbox"/>	Удалить
	Ученые в замешательстве	<input checked="" type="checkbox"/>	Удалить
	даже к нам прилетают	<input type="checkbox"/>	Удалить
		<input checked="" type="checkbox"/>	Удалить

Если все данные введены, нажмите сохранить.

Новый вопрос (тема: 1)

✕

Вопрос:

Есть ли жизнь на Марсе?

☐ - можно указать несколько ответов.

Ответы:

Варианты ответов	Правильно	
Да	<input type="checkbox"/>	Удалить
Нет	<input type="checkbox"/>	Удалить
Ученые в замешательстве	<input checked="" type="checkbox"/>	Удалить
	<input checked="" type="checkbox"/>	Удалить

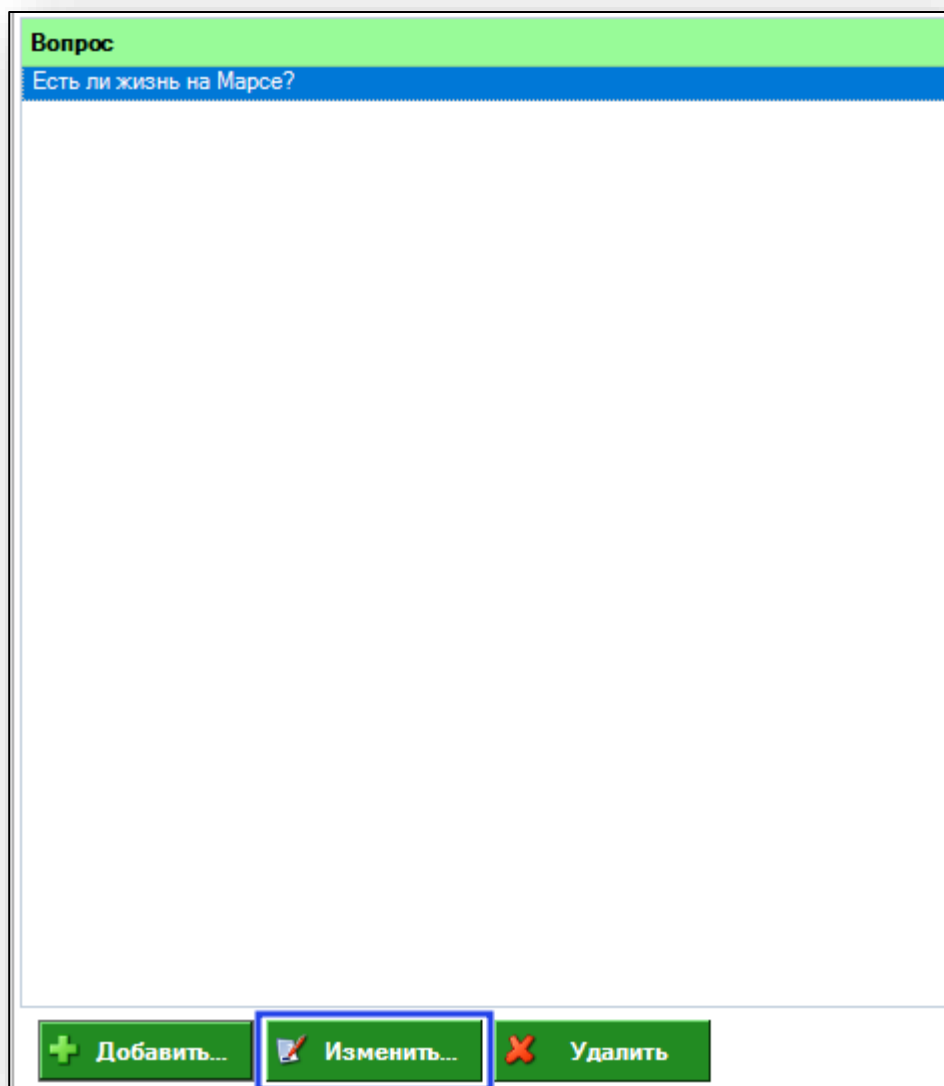
Сохранить

Отмена

После этого вопрос отобразится в списке вопросов.

## Редактирование

Для того, чтобы отредактировать уже существующий вопрос, выберите его из списка и нажмите кнопку «Изменить».



The screenshot displays a window for editing a question. At the top, a green header bar contains the word 'Вопрос'. Below it, a blue bar shows the question text 'Есть ли жизнь на Марсе?'. The main area is a large white rectangle for editing. At the bottom, there are three green buttons: 'Добавить...' with a plus icon, 'Изменить...' with a pencil icon and a blue border, and 'Удалить' with a red X icon.

Внесите нужные изменения и нажмите «Сохранить».

## Удаление

Для того, чтобы удалить ошибочно введенные вопрос, выделите его одним кликом и нажмите «Удалить».

