

**Программный комплекс «Квазар»**

**Модуль**  
**«Отчет по талонам»**

**Руководство пользователя**

---

## Оглавление

Описание модуля .....	3
Начало работы с модулем.....	4
Формирование отчета по талонам.....	6

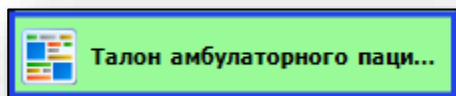
---

## Описание модуля

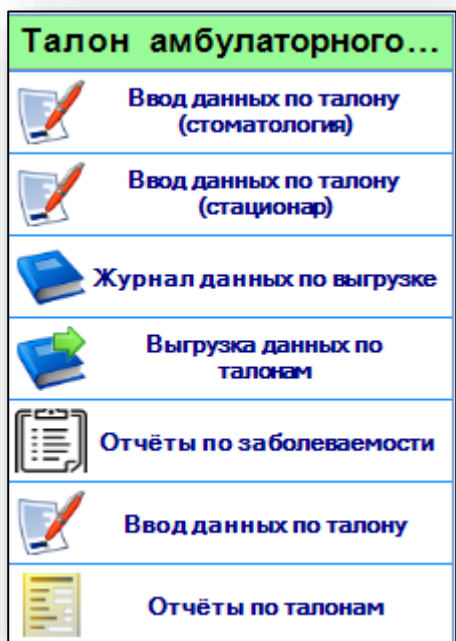
Из данного модуля возможно получить отчеты по талонам.

## Начало работы с модулем

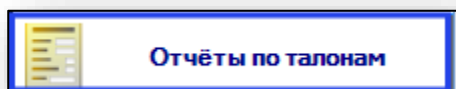
Выберите группу модулей «Талон амбулаторного пациента»



Откроется группа модулей



Выберите модуль «Отчеты по талонам»



Откроется окно модуля

Отчёты по талонам X

Организация: ООО МедСофт (1024840851617)

Отчёт: Запрос по оперативным пособиям, манипуляциям и дополнительным услуг

Период с: 13.10.2020 по: 13.11.2020

Страховая компания: Все

Подразделение: Все

Тип отчета: Все

Печать

## Формирование отчета по талонам

Чтобы сформировать отчет по талонам, выберите организацию, по которой необходим отчет. По умолчанию отображается организация пользователя. Чтобы сформировать отчет по другим организациям, пользователю необходимы расширенные права.

Организация:

Выберите нужный отчет из выпадающего списка.

Отчёт:

Укажите период, за который необходимо отобразить отчет. По умолчанию период отображается за последний месяц.

Период с:  по:

Укажите страховую компанию, по которой хотите получить данные.

Страховая компания:

Выберите подразделение, по которому необходимо предоставить отчет.

Подразделение:

Выберите тип отчета.

**Тип отчета:** Неподанные на оплату

После заполнения всех полей нажмите кнопку «Печать».

**Отчёты по талонам** X

**Организация:** ООО МедСофт (1024840851617)

**Отчёт:** Деятельность амбулаторно-поликлинической службы в ОМС

**Период с:** 13.10.2020 **по:** 13.11.2020

**Страховая компания:** Липецкий филиал ООО ВТБ МС

**Подразделение:** Гематолога кабинет врача

**Тип отчета:** Неподанные на оплату

**Печать**

Документ будет отправлен на печать и появится окно сохранения. Выберите папку назначения и нажмите «Сохранить».

